



Co-funded by the Erasmus+ Programme of the European Union

# Keep calm, there's a talent over there TALENT

Project financed by the European Commission - Erasmus+ Sport 613168-EPP-1-2019-1-IT-SPO-SCP



## **YES-Survey**

The Youth Experience Survey (YES) was developed to survey high-school aged adolescents about their developmental experiences in an extracurricular activity or community-based program. The YES includes some scales that assess self-reported experiences in the activity or program within six conceptual domains of development: Identity Work, Basic Skills, Teamwork and Social Skills, Interpersonal Relationships and Networks. Five scales dealing with negative experiences that may interfere with development are also assessed. The instrument was designed for use with multiethnic youth and for use across a wide range of youth programs and activities.





## **YES-Survey** implementation

A Yes-Survey was adopted in each Project context during the first semester of its implementation. It aims at capturing the state of youth in the different Clubs.

The original survey was modified in order to be adopted in the hockey context. The survey was produced in the four project languages.

More than 200 children took part in the survey.

Four different research reports and presentations were produced in order to diffuse results.

The initial data is considered a sort of baseline of the project.





#### 1. Attualmente: \*

## Numero di partecipanti: 53

		niente 1)		0CO 2)		istanza (3)		olto (4)				Standard o	deviation	(±)
	Σ	%	Σ	%	Σ	%	Σ	%	ø	±	1	2	3	4
Aspetto con ansia di riprendere gli allenament	1x	1,89	1x	1,89	7x	13,21	44x	83,02	3,77	0,58				9
Aspetto con ansia di ritrovare i miei compagni	1x	1,92	1x	1,92	12x	23,08	38x	73,08	3,67	0,62				





Co-funded by the Erasmus+ Programme of the European Union

.pdf

.png

.xls .csv

1

#### 2. Pensa in generale ai momenti di allenamento regolare della tua squadra: \*

## Numero di partecipanti: 49

umero di partecipanti: 49												Mezzo arit	tmetico	(Ø)
		niente (1)		осо (2)	1000000000	stanza (3)		olto (4)				Standard	deviatio	in (±)
	Σ	%	Σ	%	Σ	%	Σ	%	ø	±	1	2	3	l
Il palazzetto è un posto nel quale mi sento be	-	-	1x	2,04	12x	24,49	36x	73,47	3,71	0,50				8
Abbiamo tutte le attrezzature per allenarci c	1	-	3x	6,12	30x	61,22	16x	32,65	3,27	0,57			( ) (	
Durante gli allenamenti mi diverto	-				9x	18,37	40x	81,63	3,82	0,39				>
Riesco a seguire gli esercizi in serenità	1x	2,04	3x	6,12	15x	30,61	30x	61,22	3,51	0,71				9
Riesco a ricevere valutazioni / giudizi in seren	1x	2,04	3x	6,12	22x	44,90	23x	46,94	3,37	0,70				۵
Spesso non capisco cosa mi chiede l'allenatore	20x	40,82	19x	38,78	9x	18,37	1x	2,04	1,82	0,81		<		
sento che i miei compagni mi rispettano	2x	4,08	1x	2,04	25x	51,02	21x	42,86	3,33	0,72				9
Ho pazienza con i miei compagni	1x	2,04	4x	8,16	25x	51,02	19x	38,78	3,27	0,70			6	
miei compagni hanno fiducia in me	-	-	6x	12,24	18x	36,73	25x	51,02	3,39	0,70				4
l mio allenatore ha fiducia in me	-		2x	4,08	19x	38,78	28x	57,14	3,53	0,58				لم
Durante gli allenamenti mi annoio	40x	81,63	7x	14,29	2x	4,08			1,22	0,51	04	<		
Imparo cose nuove	-	4	0	2	13x	27,08	35x	72,92	3,73	0,45				Y
Riesco a migliorare la tecnica	•	-			12x	25,00	36x	75,00	3,75	0,44				الحر
iono sempre attento		-	3x	6,25	35x	72,92	10x	20,83	3,15	0,50			9	
Riesco ad aiutare i compagni in difficoltà	-	-	8x	16,67	21x	43,75	19x	39,58	3,23	0,72			ł	5









4

3. Pensa ora ai momenti prima delle partite di campionato: \*



4

1

## Numero di partecipanti: 48

	1.02.05	niente (1)		осо (2)	ः १९९४ वर्ष	istanza (3)		olto (4)				Standard	deviation (±	:)
	Σ	%	Σ	%	Σ	%	Σ	%	ø	±	1	2	3	4
E' il momento più importante della settimana	-	-	2x	4,17	13x	27,08	33x	68,75	3,65	0,56			F	2
In generale, sono sereno e spensierato	3x	6,25	10x	20,83	22x	45,83	13x	27,08	2,94	0,86			1	
Ho paura di deludere la mia squadra	9x	18,75	11x	22,92	15x	31,25	13x	27,08	2,67	1,08			4	I.
Ho paura di deludere il mio allenatore	9x	18,75	12x	25,00	14x	29,17	13x	27,08	2,65	1,08			4	ĺ.
Ho paura di deludere la mia famiglia	18x	37,50	15x	31,25	9x	18,75	6x	12,50	2,06	1,04		4		
Mi sento responsabile del risultato della partita	1x	2,08	5x	10,42	28x	58,33	14x	29,17	3,15	0,68	0.000		~	Ĩ.

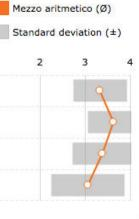




## 4. Durante le partite più importanti: \*

## Numero di partecipanti: 48

		niente 1)		'oco (2)		astanza (3)		olto (4)			Mezzo aritmo
	Σ	%	Σ	%	Σ	%	Σ	%	ø	±	1 2
Riesco a essere me stesso	-		3x	6,25	26x	54,17	19x	39,58	3,33	0,60	
Sento fiducia da parte dell'allenatore			2x	4,17	14x	29,17	32x	66,67	3,63	0,57	
Mi sento libero	-	-	5x	10,42	20x	41,67	23x	47,92	3,38	0,67	
Penso di essere determinante	2x	4,17	8x	16,67	23x	47,92	15x	31,25	3,06	0,81	



.pdf

.png

.xls .csv





## 5. In generale, da quando faccio hockey: \*

#### Numero di partecipanti: 48

		niente (1)		осо (2)		istanza (3)		olto (4)				Standard	deviation (±	)
	Σ	%	Σ	%	Σ	%	Σ	%	ø	±	1	2	3	4
Ho avuto grandi soddisfazioni	-	1.1	4x	8,33	12x	25,00	32x	66,67	3,58	0,65			0	
Mi sento un leader	10x	20,83	18x	37,50	17x	35,42	3x	6,25	2,27	0,87		Ŷ		
Ho avuto molte delusioni	7x	14,58	25x	52,08	13x	27,08	3x	6,25	2,25	0,79		4		
Ho imparato a essere più responsabile	1x	2,08	1x	2,08	19x	39,58	27x	56,25	3,50	0,65			Y	
Tifo la prima squadra e vengo a vedere le par	3x	6,25	3x	6,25	12x	25,00	30x	62,50	3,44	0,87			4	
Mi sento me stesso	-	-	1	2	14x	29,17	34x	70,83	3,71	0,46				5
Sono diventato più educato	1x	2,08	5x	10,42	25x	52,08	17x	35,42	3,21	0,71	0.000		- /	ï





Co-funded by the Erasmus+ Programme of the European Union

.xls .csv

4

.pdf

.png

## 6. I miei compagni sono: \*

## Numero di partecipanti: 48

												Mezzo arit	metico (Ø	ð)
		niente (1)		oco (2)		astanza (3)		olto (4)				Standard o	leviation	(±)
	Σ	%	Σ	%	Σ	%	Σ	%	ø	±	1	2	3	4
Amici	-		2		11x	22,92	37x	77,08	3,77	0,42				9
Persone di riferimento	1x	2,08	4x	8,33	20x	41,67	23x	47,92	3,35	0,73			d	(





Co-funded by the Erasmus+ Programme of the European Union

.CSV

4

.xls

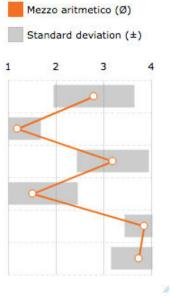
.png

.pdf

## 7. Per il futuro: \*

## Numero di partecipanti: 48

	2.222	niente (1)		осо (2)		istanza (3)		olto (4)		
	Σ	%	Σ	%	Σ	%	Σ	%	ø	±
redo di poter diventare il leader della mia s	3x	6,25	14x	29,17	21x	43,75	10x	20,83	2,79	0,85
redo che lascerò lo sport	41x	85,42	5x	10,42	2x	4,17			1,19	0,49
orrei allenarmi di più	1x	2,08	7x	14,58	22x	45,83	18x	37,50	3,19	0,76
orrei cambiare squadra	35x	72,92	6x	12,50	3x	6,25	4x	8,33	1,50	0,95
lo desiderio di continuare ancora questo sport		-	1x	2,08	5x	10,42	42x	87,50	3,85	0,41
ogno di andare in A1		-	3x	6,25	7x	14,58	38x	79,17	3,73	0,57



.png

.pdf

.xls

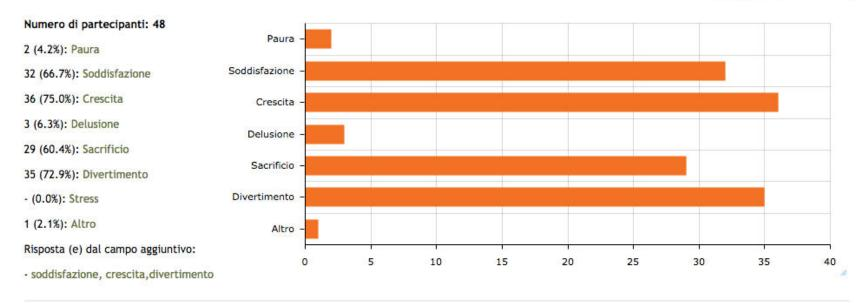
.CSV





#### 8. Seleziona le tre parole che meglio caratterizzano la tua esperienza sportiva: \*

.png .pdf .xls .csv







#### 9. Se tu potessi esprimere un desiderio, cosa vorresti fare nel prossimo anno?\*

### Numero di partecipanti: 47 31 (66.0%): Viaggiare con la mia squadra per fare tornei Altro: 12.77% 5 (10.6%): Allenarmi con un atleta di A1 - (0.0%): Imparare una tecnica Fare campus all'estero: 10.64% specifica 5 (10.6%): Fare campus all'estero 6 (12.8%): Altro Allenarmi con un atleta di A1: 10.64% Risposta (e) dal campo aggiuntivo: Viaggiare con la mia squadra per fare tornei: - Vincere le scudetto - Vincere il campionato - Continuare a giocare con la mia squadra senza cambiare per l'età - Già fatte tutte - Giocare in A1 - Giocare in A1





Co-funded by the Erasmus+ Programme of the European Union

.png

.pdf

.xls

.CSV